# ２００５年度　環境目的・目標の結果

## ①廃棄物の排出量

| | 2003年度 | 2004年度 | 2005年度 |
|---|---|---|---|
| 年度目標 | 21.0t | 8.0t | 6.6t |
| 実績 | 10.0t | 8.1t | 4.7t |
| 評価 | ◎ | △ | ◎ |

2004年度以降の目標の見直しを実施

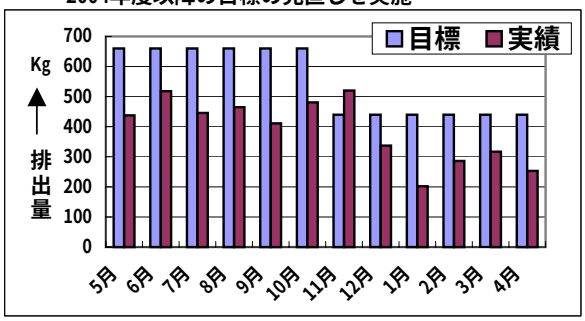


主な実施項目
- 廃プラスチック類のリサイクル（'04年12月～）
- 廃プラ＋紙のサーマルリサイクル（'05年12月～）

※2006年度の目標値を達成したので、2006年度以降の改善テーマから削除する。

## ②新規紙類の使用量

| | 2003年度 | 2004年度 | 2005年度 |
|---|---|---|---|
| 年度目標 | 1058Kg | 1058Kg | ー |
| 実績 | 356Kg | 863Kg | 830Kg |
| 評価 | ◎ | ◎ | ー |

2003年度は、リサイクル用紙をカウントせず。

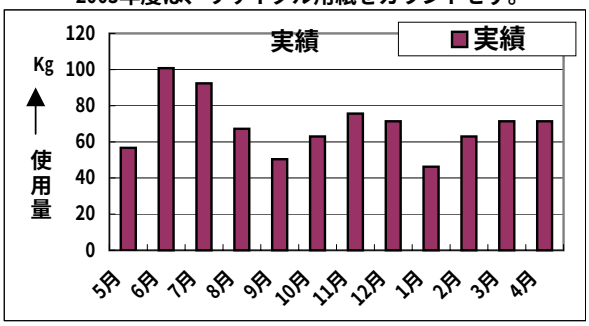


主な実施項目
- 使用済用紙の裏面利用
- 縮小・両面印刷の実施

※2006年度の目標値を達成したので、2005年度以降の改善テーマから削除する。

## ③暖房用燃料（灯油・Ａ重油）の使用量

| | 2003年度 | 2004年度 | 2005年度 |
|---|---|---|---|
| 年度目標 | 73.0KL | 71.8KL | 71.0KL |
| 実績 | 72.4KL | 69.5KL | 70.1KL |
| 評価 | ○ | ◎ | ○ |

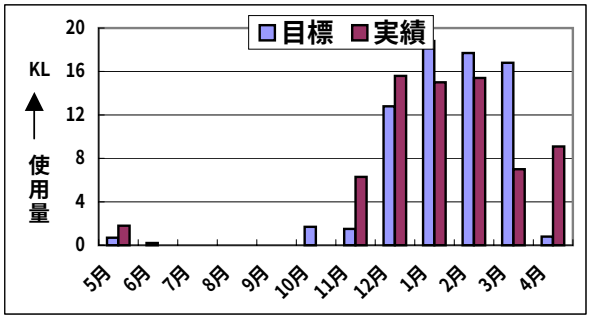


主な実施項目
- 暖房設備の稼動時間の記録
- タイムリーなドアの開閉による暖気の保持

## ④電力の使用量

| | 2003年度 | 2004年度 | 2005年度 |
|---|---|---|---|
| 年度目標 | ー | ー | 11.7/月 |
| 実績 | 14.0/月 | 12.0/月 | 14.5/月 |
| 評価 | ー | ー | × |

2003年度・2004年度を同じ指標で算出し直した。

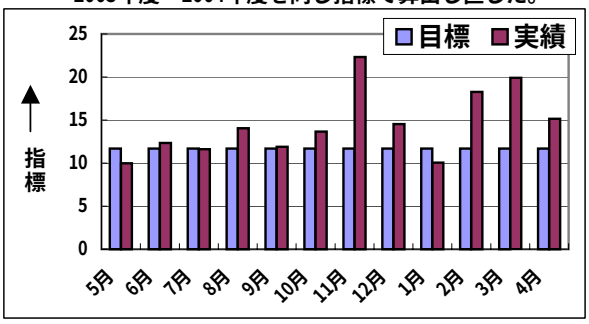


主な実施項目
- 主要設備の稼動時間の記録
- 未使用設備の稼働停止

※指標を付加価値当たりとしており、付加価値の伸び悩みが影響した。

## ⑤Pbフリー化

| | 2003年度 | 2004年度 | 2005年度 |
|---|---|---|---|
| 年度目標 | 50% | 60% | 75% |
| 実績 | 50% | 71% | 75% |
| 評価 | ○ | ○ | ○ |

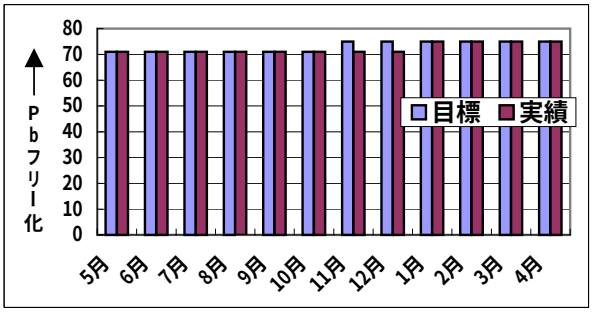


主な実施項目
- BGAリワークツールをPbフリー対応とした。（'06年1月～）

## ⑥使用禁止物質の廃止

2005年度目標：RoHS対応品の含有禁止
2005年度実績：要求製品を対応済

## ⑦環境に配慮した工程設計

2005年度目標：50%以上
2005年度実績：該当なし。